


Veranstaltungsbelegung als Austauschstudent/in




Loggen Sie sich zunächst in unisono ein und wählen Sie „Vorlesungsverzeichnis anzeigen“ unter dem Reiter „Veranstaltungen“.


The screenshot displays the 'unisono' website interface. At the top left is the 'unisono' logo. A search bar labeled 'Menü durchsuchen' is positioned next to it. The main navigation bar includes links for 'Bewerbung', 'Studentisches Leben', 'Mein Studium', 'Veranstaltungen', 'Organisation', 'Benutzer-Informationen', and 'Lesezeichen'. The 'Veranstaltungen' menu is open, showing options: 'Veranstaltungen suchen', 'Tagesaktuelle Veranstaltungen anzeigen', 'Vorlesungsverzeichnis anzeigen' (highlighted), 'Studiengangspläne anzeigen', and 'Praktikumsstellen suchen'. On the right, a user profile section shows 'Student/-in Universität Siegen' with icons for a profile, chat, and a notification count of 30. Below the navigation bar, there's a 'Startseite' button and a 'Layout' dropdown set to 'Zwei Spalten'. The main content area features a header 'unisono - Universität Siegen online organisiert' and a welcome message 'Herzlich willkommen bei 'unisono''. Below this is a large photograph of a crowded lecture hall with students seated in tiered rows.

Auf diesem Weg gelangen Sie zur Übersicht des universitären Vorlesungsverzeichnisses. Bitte wählen Sie das Semester Ihres Austausches aus

 Menü durchsuchen

Student/-in Universität Siegen























  30  Deutsch

 Bewerbung Studentisches Leben Mein Studium **Veranstaltungen** Organisation Benutzer-Informationen ? Lesezeichen

Sie sind hier: [Startseite](#) > [Veranstaltungen](#) > [Vorlesungsverzeichnis anzeigen](#)

Vorlesungsverzeichnis für Winter 2019/20

Semester **Winter 2019/20**


Struktur Vorlesungsverzeichnis	Aktionen								
<div> Vorlesungsverzeichnis</div> <p>Bitte belegen Sie, wenn möglich, nur über <i>Mein Studium</i> → <i>Studienplaner mit Modulplan</i>.</p> <p><u>Allgemeine Belegfristen:</u> Belegphase 1: 12.08. - 01.09. Belegphase 2: 16.09. - 29.09.</p> <p>An einzelnen Veranstaltungen kann es zu Abweichungen kommen. Bitte beachten Sie Belegungszeiträume an den Veranstaltungen. Für Erstsemesterveranstaltungen soll eine verlängerte Belegfrist bis zum 04.10. (13:00 Uhr) gelten. Ob diese Frist für eine Veranstaltung verwandt wird, entscheidet aber die jeweilige Einrichtung. Richten Sie Fragen dazu bitte immer an Fakultät/Department/Lehrstuhl.</p> <table><tbody><tr><td>+  Bachelor-Studiengänge</td><td></td></tr><tr><td>+  Master-Studiengänge</td><td></td></tr><tr><td>+  Lehramtsstudiengänge</td><td></td></tr><tr><td>+  Zusatzangebote</td><td></td></tr></tbody></table>	+  Bachelor-Studiengänge		+  Master-Studiengänge		+  Lehramtsstudiengänge		+  Zusatzangebote		
+  Bachelor-Studiengänge									
+  Master-Studiengänge									
+  Lehramtsstudiengänge									
+  Zusatzangebote									

Legende

Um herauszufinden, welche Veranstaltungen Sie als Austauschstudierende/r belegen können, sollten Sie Ihr, im Vorfeld Ihres Studienantritts in Siegen erstelltes, Learning Agreement konsultieren. Bitte beachten Sie hierzu den Leitfaden zu den Learning Agreements.

Bei den im Folgenden aufgeführten Veranstaltungen und Studienprogrammen handelt es sich um Beispiele zu Illustrationszwecken. In unserem Beispiel sieht das Learning Agreement vor, dass wir einen Kurs aus dem Modulelement „Einführung in das politische System“ aus dem BA Sozialwissenschaften belegen. Wählen Sie bitte stets die in Ihrem individuellen Learning Agreement ausgewiesenen Bereiche und Modulelemente aus.

GfNA-II.6-C-Annex-Erasmus+ Learning Agreement for studies - KA103 und KA107, 2019



Erasmus+

Learning Agreement

Student Mobility for Studies

Higher Education:

Learning Agreement form

Student's name


Academic Year 20XY/20XY

Student	Last name(s)	First name(s)	Date of birth	Nationality ¹	Gender [Male/Female/ Undefined]	Study cycle ²	Field of education ³
	Doe	John	01/01/01	XY	undefined	Bachelor	
Sending Institution	Name	Faculty/Department	Erasmus code (if applicable)	Address	Country	Contact person name ⁴ ; email; phone	
Receiving Institution	Name	Faculty/ Department	Erasmus code (if applicable)	Address	Country	Contact person name; email; phone	
	Universität Siegen	International Student Affairs	D Siegen01	Adolf- Reichwein- Str. 2, 57068 Siegen	Germany	Ms. Madita Steffens, madita.steffens@zv.uni- siegen.de, +49 (0)271/740-3909	

I. Before the mobility

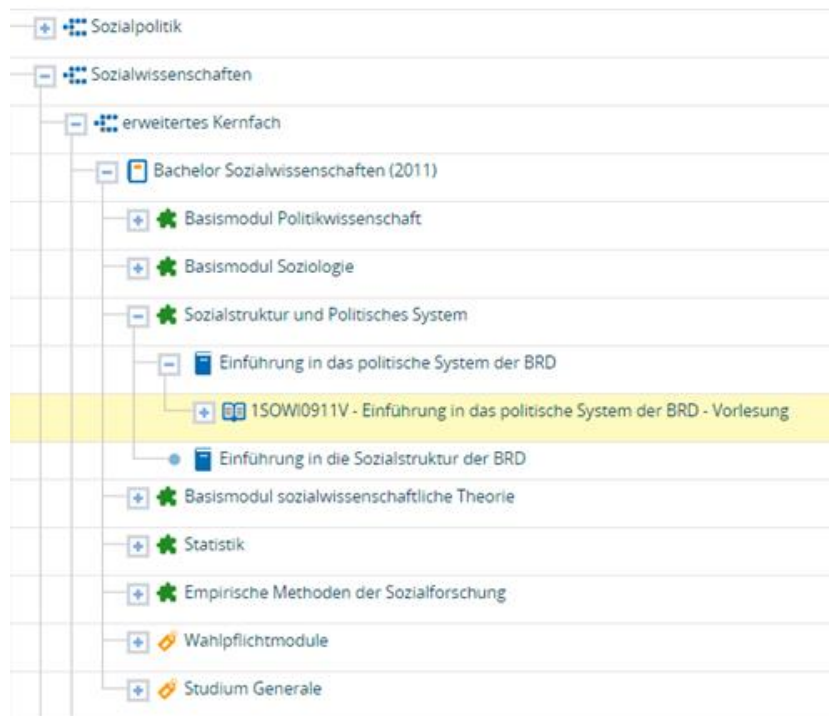
Study Programme at the Receiving Institution				
Planned period of the mobility: from month/year to month/year Minimum of 15 ECTS credits per semester				
Table A Before the mobility	Component ⁵ code (if any)	Component title at the Receiving Institution (as indicated in the course catalogue ⁶)	Semester	Number of ECTS credits (or equivalent) ⁷ to be awarded by the Receiving Institution upon successful completion
		Einführung in das politische System der BRD// Introduction to the Political System of Germany	Summer	3





Um zum Kursangebot des BA Sozialwissenschaften zu gelangen, muss der Bereich „Bachelor-Studiengänge“ über das -Symbol ausgeklappt werden.


Bitte scrollen Sie hinunter bis zu dem für Sie relevanten Studiengang (hier: Sozialwissenschaften) und klappen Sie die entsprechende Überschrift aus.

Aus dem Learning Agreement (S. 3) ist bekannt, dass wir in unserem Beispiel einen Kurs im Bereich der „Einführung in das politische System der BRD“ belegen müssen.



Bitte wählen Sie stets die aktuellste, durch die hinter dem Studiengang genannte Jahreszahl indizierte Version aus. Bitte beachten Sie, dass sich unter derselben Überschrift unterschiedliche Prüfungsordnungen der gleichen Studiengänge befinden können. Im konkreten Fall (BA Sozialwissenschaften) gibt es nur eine Version des Studiengangs.

Module können mit Hilfe des grünen Puzzlestücksymbols identifiziert werden . Sobald das richtige Modul identifiziert ist (in unserem Beispiel: „Sozialstruktur und Politisches System“), lässt sich auch dieses aufklappen, sodass die anhand des blauen Buchsymbols  erkennbaren Modulelemente auftauchen.

Unterhalb des relevanten Modulelements (in unserem Fall: „Einführung in das politische System BRD“) finden sich die im aktuellen Semester angebotenen Kurse für diesen Bereich. Kurse werden in unisono durch ein offenes Buch symbolisiert .



Im konkreten Fall gibt es in dem Modulelement nur eine Veranstaltung, die auch denselben Titel wie das Modulelement trägt. Bitte beachten Sie, dass Veranstaltungen jedoch auch eine vom Modulelement abweichende Bezeichnung tragen und hierbei auch mehrere Veranstaltungen pro Modulelement zur Wahl stehen können, die alle – trotz ggf. unterschiedlicher thematischer Schwerpunktsetzung - den Anforderungen zur Erlangung des modularen Lernziels entsprechen (siehe Beispiel im rot umrandeten Screenshot). Aus diesem Grund ist die Orientierung an dem Titel des Modulelements bei der Suche nach Lehrveranstaltungen auf der Grundlage des Learning Agreement von Bedeutung.

Nach einem Klick auf das Ausklappsymbol neben dem Kurstitel wird eine neue Zeile – die wiederum den Veranstaltungsnamen trägt - sichtbar. Bitte wählen Sie die Parallelgruppe der Veranstaltung, indem Sie auf den blaugefärbten und unterstrichenen Titel klicken. Auf diesem Weg erreichen Sie die detaillierten Informationen zur Veranstaltung. Dies erlaubt Ihnen, etwas über die Inhalte der Veranstaltung zu erfahren („Grunddaten“) und die Termine sowie die Rauminformationen einzusehen („Gruppen / Termine“). Sie können sich zum Kurs anmelden, indem Sie den Befehl „Belegen“ wählen (orangene Markierung im Screenshot).

The screenshot displays a university course management interface. On the left, a sidebar shows a hierarchical list of courses under 'Sozialwissenschaften'. The main area shows details for the course 'Einführung in das politische System der BRD | 15OWI0911V | Veranstaltung' for the 'Sommer 2019' semester. The 'Grunddaten' tab is active, showing course details and a table of events.

Titel	Veranstaltungsart	Verlesung
Einführung in das politische System der BRD	Vorlesung	Unregelmäßig
15OWI0911V	Angebotshäufigkeit	2.0
Organisationseinheit	Semesterwochenstunden	<ul style="list-style-type: none"> Uni - Belegung 3 lang - SoSe 2019 von 25.03.2019 00:00:00 bis 11.08.2019 23:59:59 - aktuell Uni - Abmeldung 2 - SoSe 2019 von 25.03.2019 00:00:00 bis 15.07.2019 23:59:59 - abgelaufen

Below the table, the 'Inhalte' section shows the course description: 'Who governs? For what ends? By what means? Wer mit diesen drei Fragen, in denen der amerikanische Politologe Thomas R. Dye einmal die Kernfragen der Politikwissenschaft ausgemacht hat, die'.

Danach können Sie Ihre Auswahl durch einen Klick auf „Anmelden“ bestätigen oder die Belegung abbrechen.

1SOWI0911V Vorlesung: Einführung in das politische System der BRD

Uni - Belegung 3 lang - SoSe 2019:

Der Zeitraum läuft vom 25.03.2019 / 00:00 bis zum 11.08.2019 / 23:59

Aktionen & Meldungen

 Anmelden

Parallelgruppe Termine & Räume

1. Gruppe

[Einführung in das politische System der BRD](#)

Sommersemester 2019

● Dienstag, 02.04.2019 - 09.07.2019 von 10:00 bis 12:00 c.t. wöchentlich
AR-E 8101

 Dozent/-in: [Bergem, Wolfgang](#)

Belegung abbrechen

Bei weiteren Fragen können Sie [phil: International Affairs](#) oder [phil: unisono](#) kontaktieren.